

**Регламент организации и проведения итогового устного
собеседования по русскому языку в 9 классе**

Иркутск, 2018

Оглавление

1. Цели, задачи и ограничения итогового собеседования.....	3
2. Общие сведения о проведении итогового собеседования	5
3. Подготовка к проведению итогового собеседования.....	6
4. Проведение итогового собеседования в ППЭ.....	9
5. Порядок действий при подготовке и проведении итогового собеседования .	15
7. Требования к составу и параметрам технических средств.....	18
Приложение 1. Форма списка участников итогового собеседования	19
Приложение 2. Форма ведомости учета проведения итогового собеседования в аудитории.....	20
Приложение 3. Форма протокола эксперта для оценивания ответов участников итогового собеседования.....	21
Приложение 4. Специализированная форма для внесения информации из протоколов оценивания итогового собеседования.....	22
Приложение 5	23

1. Цели, задачи и ограничения итогового собеседования

Целью проведения итогового собеседования является проверка организационных, технологических и информационных решений в рамках реализации мероприятий по внедрению итогового собеседования как допуска к ГИА-9.

В рамках подготовки и проведения итогового собеседования должны быть решены следующие задачи:

- проведение итогового собеседования;
- использование специализированной формы для внесения информации из протоколов оценивания итогового собеседования;
- апробация специализированного программного средства «Импорт ГИА-9»;
- имитация процессов внесения в федеральную информационную систему обеспечения проведения государственной итоговой аттестации обучающихся, освоивших основные образовательные программы основного общего и среднего общего образования, и приема граждан в образовательные организации для получения среднего профессионального и высшего образования (далее - ФИС ГИА) и региональные информационные системы обеспечения проведения государственной итоговой аттестации обучающихся, освоивших основные образовательные программы основного общего и среднего общего образования (далее - РИС), информации:
 - о ППЭ, в котором будет проводиться итоговое собеседование;
 - об участниках итогового собеседования;
- техническая подготовка ППЭ к проведению итогового собеседования;
- отправка в РЦОИ материалы итогового собеседования;
- заполнение и передача журналов о результатах проведения итогового собеседования от ППЭ в РЦОИ;
- предоставление полученных результатов участникам итогового собеседования после обработки их на федеральном уровне

В процессе проведения итогового собеседования принимаются следующие условия и ограничения:

1. Для проведения итогового собеседования участники с ограниченными возможностями здоровья, дети-инвалиды, инвалиды (далее – ОВЗ) привлекаются на добровольной основе. В случае изъявления желания участвовать в опытной эксплуатации, при наличии согласия родителей (законных представителей) лица с ОВЗ могут участвовать в итоговом собеседовании. Продолжительность проведения итогового собеседования для указанной категории участников увеличивается до 30 минут.

2. В качестве экзаменатора-собеседника могут привлекаться учителя с высшим образованием и коммуникативными навыками, независимо от их предметной специализации.

3. В качестве экспертов привлекаются только учителя русского языка и литературы.
4. Результаты итогового собеседования предоставляются участникам итогового собеседования через РЦОИ субъектов Российской Федерации, проведение апелляций по результатам проверки не предусмотрено.

2. Общие сведения о проведении итогового собеседования

1. Технология проведения итогового собеседования предполагает устное выполнение участниками заданий КИМ.

2. КИМ состоит из четырех заданий, включающих в себя чтение текста вслух, пересказ текста с привлечением дополнительной информации, монологическое высказывание по одной из выбранных тем и диалог с экзаменатором-собеседником.

3. На выполнение работы каждому участнику отводится в среднем 15 минут.

4. Время проведения итогового собеседования – с 9.00 до 14.00 ч.

5. Итоговое собеседование обучающихся проводится в ОО.

6. Итоговое собеседование проходит в аудиториях проведения с оборудованным рабочим местом (компьютер, микрофон) для осуществления аудиозаписи ответов участников итогового собеседования, либо с использованием диктофона. В течение проведения итогового собеседования в аудитории ведется потоковая аудиозапись. Выбор средств и способа ведения потоковой записи осуществляет ОО в зависимости от имеющихся возможностей.

7. Оценивание выполнения заданий итогового собеседования осуществляется, исходя из принципа: одним экспертом проверяется одна работа, в соответствии с одним из следующих вариантов:

- первый вариант: оценивание экспертом непосредственно в процессе ответа по специально разработанным критериям. При этом экспертом после завершения ответа участника собеседования могут повторно прослушиваться и оцениваться записи ответов отдельных участников (при необходимости). Необходимость повторного прослушивания записи ответов определяет эксперт, оценивший ответ участника при проведении собеседования;

- второй вариант: экспертом после окончания проведения итогового собеседования по специально разработанным критериям. Присутствие эксперта в аудитории проведения итогового собеседования не допускается. Рекомендуется при выборе второго варианта оценивания записывать и сохранять отдельные аудиофайлы с ответами каждого участника.

Преимущественно выбирается первый вариант оценивания. Второй вариант используется только в случаях, когда на все аудитории недостаточно учителей-экспертов. При этом, эксперт оценивает учеников в одной аудитории по первому варианту оценивания, а после окончания итогового собеседования, оценивает учеников из второй аудитории по второму варианту.

8. КИМ итогового собеседования размещаются на федеральном Интернет-ресурсе за 60 минут до начала итогового собеседования и будут доступны для получения в течение одного часа с момента размещения. По истечении указанного времени доступ к КИМ будет закрыт.

9. Критерии оценивания устных ответов участников для экспертов являются общими для всех вариантов и размещены на официальном сайте ФИПИ в разделе «ОГЭ и ГВЭ-9» (Демоверсии, спецификации, кодификаторы).

3. Подготовка к проведению итогового собеседования

На этапе подготовки к итоговому собеседованию должны быть выполнены подготовительные мероприятия.

1. В каждой ОО, участвующей в итоговом собеседовании, назначаются следующие специалисты:

- ответственный организатор ОО, обеспечивающий подготовку и проведение итогового собеседования. Назначается, как правило, руководитель ОО, либо заместитель руководителя ОО, на базе которой проводится итоговое собеседование;

- организаторы вне аудитории, обеспечивающие передвижение обучающихся и соблюдение порядка и тишины в местах проведения итогового собеседования (требования к кандидатуре не предъявляются);

- экзаменатор-собеседник, который проводит собеседование с обучающимся, а также обеспечивает проверку паспортных данных участника итогового собеседования и фиксирует время начала и время окончания итогового собеседования каждого участника (может быть учитель с высшим образованием, имеющий коммуникативные навыки, независимо от предметной специализации – определяет ОО);

- эксперт, который оценивает ответы участника собеседования (только учитель русского языка и литературы);

- технический специалист, обеспечивающий получение материалов для проведения итогового собеседования с федерального Интернет-ресурса, а также осуществляющий аудиозапись ответов участников.

В случае необходимости в качестве экспертов могут привлекаться учителя русского языка и литературы из других ОО, институтов повышения квалификации учителей, учреждений профессионального и дополнительного профессионального образования.

2. При проведении итогового собеседования в ОО планируется задействовать необходимое количество аудиторий проведения, исходя из расчета количества участников итогового собеседования (в среднем в час в одной аудитории проведения проходит итоговое собеседование 3-4 человека (приблизительно 15 минут на одного участника)), количества привлекаемых экзаменаторов-собеседников (не менее одного на аудиторию) и экспертов (не менее одного на аудиторию при выборе варианта оценивания ответов участников собеседования непосредственно в процессе проведения собеседования).

3. В ОО организуется рабочее место для ответственного организатора ОО, оборудованное компьютером с доступом в сеть Интернет и принтером для получения и тиражирования материалов для проведения итогового собеседования, а также (при наличии возможности) - дополнительное

рабочее место с установленным соответствующим программным обеспечением «Результаты итогового собеседования».

4. В течение недели до проведения итогового собеседования эксперты знакомятся с критериями оценивания устных ответов, а также методическими рекомендациями ФГБНУ «ФИПИ» по оцениванию устных ответов (<http://www.fipi.ru/oge-i-gve-9/dlya-predmetnyh-komissiy-subektov-rf>).

5. Не позднее чем за сутки до проведения итогового собеседования ответственный организатор в ОО определяет необходимое количество аудиторий, задействованных для проведения итогового собеседования.

6. Не позднее чем за сутки до проведения итогового собеседования технический специалист готовит необходимое количество автоматизированных рабочих мест, оборудованных средствами для записи ответов участников итогового собеседования, либо необходимое количество диктофонов.

7. Не позднее чем за сутки до проведения итогового собеседования ответственный организатор знакомит экспертов с формой протокола для оценивания ответов участников итогового собеседования.

8. Не позднее чем за сутки до проведения итогового собеседования технический специалист проверяет:

8.1. Готовность рабочего места для ответственного организатора ОО (наличие доступа в сеть Интернет, рабочее состояние принтера, наличие бумаги). В случае отсутствия доступа у ОО и РЦОИ в день проведения итогового собеседования к федеральному Интернет-ресурсу для передачи КИМ итогового собеседования, РЦОИ незамедлительно обращается в техническую поддержку ФГБУ «ФЦТ» для получения материалов посредством электронной почты (далее – резервная схема). В случае применения механизма резервной схемы РЦОИ публикует полученные от ФГБУ «ФЦТ» КИМ на собственном Интернет-ресурсе (сайте) или направляет в ОО посредством электронной почты;

8.2. Готовность оборудования для записи ответов обучающихся (производит тестовую аудиозапись). Аудиозапись ответов не должна содержать посторонних шумов и помех, голоса экзаменуемого и экзаменатора должны быть отчетливо слышны. Аудиозаписи сохраняются в часто используемых аудиоформатах (*.wav, *.mp3, *.mp4 и т.д.).

9. В зависимости от количества участников итогового собеседования, количественного и качественного состава работников ОО, а также по решению ОИВ проведение итогового собеседования возможно во время осуществления учебного процесса как во всей ОО, так и на отдельных уровнях обучения. При этом необходимо обеспечить тишину и порядок в местах проведения итогового собеседования (аудиториях и коридорах).

Возможно использование аудитории ожидания, куда участники группами приглашаются по графику. Участники находятся в аудитории ожидания до перехода в аудиторию проведения. В

аудитории ожидания участникам для чтения предлагается художественная и научно-популярная литература из школьной библиотеки.

Необходимо исключить пересечение потоков (встречи, общение) участников, уже прошедших процедуру собеседования и еще ожидающих ее.

10. Рекомендуется в аудиторию проведения приглашать обучающихся в произвольном порядке.

11. За один день или несколько дней до проведения итогового собеседования в ОО устанавливается ПО «Результаты итогового собеседования». В ПО загружается XML-файл, полученный от РЦОИ, с внесенными сведениями об участниках итогового собеседования.

12. Не позднее чем за сутки до проведения итогового собеседования РЦОИ передает в ППЭ список участников итогового собеседования (приложение № 1), ведомости учета проведения итогового собеседования в аудитории (приложение № 2), протоколы эксперта для оценивания ответов участников итогового собеседования (приложение № 3). В ОО список участников итогового собеседования проверяется, в случае необходимости список корректируется. Ответственный организатор в ОО в этот же день распределяет участников итогового собеседования и в соответствии с распределением заполняет в *списках участников итогового собеседования* поле «Аудитория».

13. До начала проведения итогового собеседования осуществляется распределение работников, привлекаемых к проведению итогового собеседования, по аудиториям.

4. Проведение итогового собеседования в ППЭ

1. Технический специалист распечатывает и передает ответственному организатору ОО полученные не позднее чем за сутки до проведения итогового собеседования из РЦОИ материалы для проведения итогового собеседования:

- *списки участников итогового собеседования* (для регистрации участников, распределения их по аудиториям) (приложение № 1);
- *ведомость учета проведения итогового собеседования в аудитории* (по количеству аудиторий) (приложение № 2);
- *протоколы эксперта для оценивания ответов участников итогового собеседования* (на каждого участника итогового собеседования) (приложение № 3).

2. В день проведения итогового собеседования не позднее чем за 60 минут до ее начала ответственный организатор ОО с помощью технического специалиста получает материалы для проведения итогового собеседования:

- текст для чтения, карточки с темами беседы на выбор и планами беседы - для участников;
- карточки экзаменатора-собеседника по каждой теме беседы – для экзаменатора-собеседника;
- *протокол оценивания ответов участников итогового собеседования* и комплект материалов для проведения итогового собеседования – для эксперта.

Доставка материалов для проведения итогового собеседования осуществляется через федеральный Портал (<http://topic-9.rustest.ru>), используемый для передачи тем итогового сочинения (изложения).

В случае отсутствия доступа к указанным Интернет-ресурсам технический специалист незамедлительно обращается в РЦОИ для получения материалов по резервной схеме.

3. Ответственный организатор не позднее чем за 15 минут до начала итогового собеседования выдает:

экзаменатору-собеседнику:

- *ведомость учета проведения итогового собеседования в аудитории*, где фиксируется время начала и окончания ответа каждого участника итогового собеседования;
- материалы для проведения итогового собеседования: *тексты для чтения, листы с тремя темами беседы, карточки с планом беседы по каждой теме*. Все материалы раскладываются на рабочем месте экзаменатора-собеседника отдельными стопками;
- возвратный доставочный конверт;

эксперту:

- *протоколы эксперта для оценивания ответов участников итогового собеседования* (по количеству участников);

- комплект материалов для проведения итогового собеседования (для ознакомления в случае необходимости в ходе оценивания ответов участников);

организатору вне аудитории:

списки участников итогового собеседования с распределением их по аудиториям.

4. Ответственный организатор в ОО на основании информации, полученной от организаторов вне аудитории, в *списках участников итогового собеседования*, в случае неявки участника, в поле «Аудитория» указывает букву «Н».

5. Экзаменатор-собеседник и эксперт знакомятся с заданиями, темами беседы и примерным кругом вопросов для обсуждения с участниками.

6. Участники итогового собеседования приглашаются в аудиторию проведения в произвольном порядке (из аудиторий ожидания или с уроков).

7. Организатор вне аудитории сопровождает участников итогового собеседования в аудитории проведения. Технический специалист в каждой аудитории проведения перед началом проведения итогового собеседования включает одну общую аудиозапись на весь период проведения итогового собеседования в этот день (один общий поток).

8. Экзаменатор-собеседник в аудитории проведения проверяет данные документа, удостоверяющего личность, и вносит данные участника итогового собеседования (ФИО, класс, данные документа, удостоверяющего личность) в *ведомость учета проведения итогового собеседования* в аудитории, выдает участнику итогового собеседования КИМ, фиксирует время начала ответа и время окончания ответа каждого участника итогового собеседования, проводит собеседование.

9. Прежде чем приступить к ответу участник итогового собеседования проговаривает в средство аудиозаписи свою фамилию, имя, отчество, номер варианта.

10. Перед ответом на каждое задание участник итогового собеседования произносит номер задания.

11. Экзаменатор-собеседник следит за соблюдением рекомендуемого временного регламента:

№	Действия экзаменатора-собеседника	Действия обучающихся	Время
			15 мин.
	Приветствие обучающихся. Знакомство. Короткий рассказ о содержании экзамена		
1. ЧТЕНИЕ ТЕКСТА			
	Предложить обучающемуся познакомиться с текстом для чтения вслух		
	<i>За несколько секунд напомнить о готовности к чтению</i>	Подготовка к чтению вслух Чтение текста про себя	2 мин.
	Слушание текста <i>Эмоциональная реакция на чтение ученика.</i> Переключение обучающегося на другой вид работы	Чтение текста вслух	2 мин
		Подготовка к пересказу текста	1 мин.
2. Выполнение задания по тексту*			4 мин.
3. Предложить обучающемуся выбрать вариант беседы и выдать соответствующую карточку с планом монологического ответа			
3.1. МОНОЛОГ			
	Предложить обучающемуся ознакомиться с планом ответа. Предупредить, что высказывание не должно занимать более 3 минут		
		Подготовка к ответу	1 мин.
	Слушать устный ответ. <i>Эмоциональная реакция на описание</i>	Ответ по плану выбранного варианта	2-3 мин.
3.2. БЕСЕДА С УЧАСТНИКОМ			
	Задать не менее двух вопросов, исходя из содержания ответа обучающегося	Отвечает на вопросы	2-3 мин.
	Эмоционально поддержать обучающегося		

* При выполнении задания 2 (пересказ текста) экзаменатор-собеседник должен предупредить участника о том, что у него есть 2 минуты на подготовку к ответу на это задание, а также что участник при необходимости может использовать «ПОЛЕ ДЛЯ ЗАМЕТОК», размещенное на странице КИМ с заданием 2.

12. Эксперт, оценивающий ответ участника непосредственно по ходу общения его с экзаменатором-собеседником (первый вариант оценивания), во время проведения итогового собеседования в режиме реального времени вносит в протокол эксперта для оценивания ответов участников итогового собеседования следующие сведения:

- ФИО участника;
- класс;
- номер варианта;
- номер аудитории;
- баллы по каждому критерию оценивания;
- общее количество баллов;

- метку зачет/незачет;
- ФИО, подпись и дату проверки.

В случае необходимости эксперт может прослушать аудиозапись с ответом участника итогового собеседования после проведения собеседования и внести соответствующие сведения в *протокол эксперта для оценивания ответов участников* итогового собеседования.

13. После того, как участник итогового собеседования в аудитории проведения закончил выполнение работы, организатор вне аудитории провожает его на урок или на выход из ОО. Затем приглашается новый участник итогового собеседования.

14. Между ответами участников итогового собеседования допускаются перерывы для экзаменаторов-собеседников и экспертов. В этом случае запись ставится на паузу, либо сохраняется как первая часть файла. При этом в наименовании файла необходимо отразить соответствующую информацию (например, «часть 1»). После перерыва аудиозапись продолжается.

15. По завершении участниками сдачи итогового собеседования технический специалист выключает аудиозапись ответов участников, сохраняет ее в каждой аудитории проведения и копирует на флеш-носитель для последующей передачи ответственному организатору ОО. Наименование файла должно содержать дату проведения итогового собеседования, номер аудитории.

16. В случае если выбран второй вариант оценивания (оценивание ответов участников экспертами при прослушивании аудиозаписей после проведения процедуры), то после окончания итогового собеседования аудиозаписи в аудиториях сохраняются на флеш-носители и передаются ответственному организатору ОО для дальнейшего распределения аудиофайлов между экспертами для прослушивания и оценивания.

Эксперты прослушивают аудиозаписи с ответами участников итогового собеседования и заносят в *протокол эксперта для оценивания ответов участников* итогового собеседования следующие сведения на каждого участника:

- ФИО участника;
- класс;
- номер варианта;
- номер аудитории;
- баллы по каждому критерию оценивания;
- общее количество баллов;
- метку зачет/незачет;
- ФИО, подпись и дату проверки.

По завершении работы эксперты передают протоколы *для оценивания ответов участников итогового собеседования* ответственному организатору ОО.

После окончания оценивания результатов итогового собеседования технический специалист

передает ответственному организатору ОО аудиозаписи с ответами участников итогового собеседования на флеш-носителях.

17. После окончания итогового собеседования в аудитории (если выбран первый вариант оценивания) эксперт пересчитывает *протоколы для оценивания ответов участников итогового собеседования*, упаковывает их в *возвратный* доставочный конверт и передает экзаменатору-собеседнику.

18. Экзаменатор-собеседник передает ответственному организатору ОО в штабе:

- материалы, использованные для проведения итогового собеседования (включая экземпляр эксперта);

- запечатанный конверт с протоколами *для оценивания ответов участников итогового собеседования* (если выбран первый вариант оценивания) ;

- *ведомость учета проведения итогового собеседования.*

19. Технический специалист либо иное назначенное руководителем ОО лицо в ОО, используя *ведомость учета проведения итогового собеседования в аудитории и протоколы экспертов для оценивания ответов участников итогового собеседования*, заносит в *специализированную форму для внесения информации из протоколов оценивания итогового собеседования* (приложение 4) при помощи программного обеспечения «Результаты итогового собеседования» следующую информацию для каждого внесенного ранее участника:

- код ОО;
- код МСУ;
- номер аудитории;
- номер варианта;
- баллы согласно критериям оценивания;
- общий балл;
- метку зачет/незачет;
- ФИО эксперта.

Количество строк в специализированной форме должно быть равно количеству участников, сдававших итоговое собеседование в ОО.

20. *Специализированная форма для внесения информации из протоколов оценивания итогового собеседования* в ОО сохраняется техническим специалистом в специальном XML формате.

21. Все аудио-файлы с записями ответов участников итогового собеседования, *специализированная форма для внесения информации из протоколов оценивания итогового собеседования*, журнал проведения итогового собеседования в ОО ответственными организаторами ОО передаются в РЦОИ на отчуждаемых носителях информации, либо по защищенной сети передачи данных.

22. Списки участников итогового собеседования, протоколы экспертов для оценивания ответов участников итогового собеседования, ведомости учета проведения итогового собеседования в аудиториях, и журналы проведения итогового собеседования передаются по запросу в РЦОИ на бумажном носителе.

5. Порядок действий при подготовке и проведении итогового собеседования

В таблице приведен Порядок действий по подготовке и проведению итогового собеседования

Номер п/п	Наименование работ	Исполнитель	Дата начала	Дата окончания
1.	Консультационная поддержка процедур проведения итогового собеседования	ФГБУ «ФЦТ»	6.04.2018	20.04.2018
Подготовка к проведению опытной эксплуатации				
2.	Назначение работников, привлекаемых к проведению итогового собеседования в ОО	ОИВ	06.04.2018	06.04.2018
3.	Внесение сведений о регистрации участников итогового собеседования в РИС «Планирование ГИА-9»	РЦОИ, ОО		до 10.04.2018
4.	Прием от РЦОИ сведений об участниках итогового собеседования в ОО в формате XML и PDF. Прием сборника форм для проведения итогового собеседования	РЦОИ, ОО	10.04.2018	11.04.2018
5.	Прием от РЦОИ в ОО дистрибутивов программного обеспечения для проведения итогового собеседования	РЦОИ, ОО	11.04.2018	11.04.2018
6.	Прием от РЦОИ в ОО списков участников итогового собеседования	РЦОИ, ОО	11.04.2018	11.04.2018
7.	Прием от РЦОИ в ОО форм для проведения итогового собеседования	РЦОИ, ОО	11.04.2018	11.04.2018
8.	Организация рабочего места для ответственного организатора ОО, оборудованного компьютером с доступом в сеть Интернет и принтером для получения и тиражирования материалов для проведения итогового	ОО	11.04.2018	12.04.2018

Номер п/п	Наименование работ	Исполнитель	Дата начала	Дата окончания
	собеседования			
9.	Подготовка аудиторий к проведению итогового собеседования: установка необходимого количество автоматизированных рабочих мест, оборудованных средствами для записи ответов участников итогового собеседования/подготовка необходимого количества диктофонов	Технический специалист ОО	11.04.2018	12.04.2018
10.	Техническая подготовка ОО к проведению итогового собеседования по русскому языку: установка и настройка программного обеспечения для проведения итогового собеседования в ОО	Технический специалист ОО	11.04.2018	11.04.2018
11.	В ОО (предположительно в штабе) устанавливается ПО «Результаты итогового собеседования». В ПО загружается XML-файл, полученный от РЦОИ, с внесенными сведениями об участниках итогового собеседования	ОО	11.04.2018	11.04.2018
12.	Проверка готовности аудиторий и штаба ППЭ, оборудования для записи ответов участников итогового собеседования	Технический специалист, ответственный организатор ОО	12.04.2018	12.04.2018
13.	Проверка списков участников итогового собеседования, распределение их по аудиториям	Технический специалист, ответственный организатор ОО	12.04.2018	12.04.2018
14.	Получение КИМ для проведения итогового собеседования. Проведение итогового собеседования	Ответственный организатор ОО, технический специалист	13.04.2018 16.04.2018	13.04.2018 16.04.2018

Номер п/п	Наименование работ	Исполнитель	Дата начала	Дата окончания
15.	Загрузка результатов участников итогового собеседования из протоколов экспертов для оценивания ответов участников в специализированную форму для внесения информации из протоколов оценивания итогового собеседования	Технический специалист	13.04.2018 16.04.2018	Завершение итогового собеседова ния
16.	Передача материалов в РЦОИ	Ответственный организатор ОО	13.04.2018 16.04.2018	Завершение итогового собеседова ния

7. Требования к составу и параметрам технических средств

Минимальные требования к оборудованию в РЦОИ

Компонент	Конфигурация
Центральный процессор	семейства Intel®Core™ i5-2400 CPU @ 3.10GHz (не менее)
Оперативная память	не менее 512 Мб
Жесткий диск	не менее 10 Гб свободного места
Сетевая плата	Fast Ethernet, наличие активного подключения к LAN
Операционная система	Microsoft Windows 7
Пакет офисного ПО	Microsoft Office (Microsoft Excel) 2003 и выше
Пакет веб-установщика клиентского профиля	Microsoft .NET Framework 3.5 и выше

Минимальные требования к оборудованию для передачи сведений из ОО в РЦОИ

Компонент	Конфигурация
Центральный процессор	класса Intel Pentium IV 2,4 ГГц или выше
Оперативная память	не менее 512 Мб
Жесткий диск	не менее 10 Гб свободного места
Сетевая плата	Fast Ethernet, наличие активного подключения к LAN
Операционная система	Microsoft Windows 7
Пакет офисного ПО	Microsoft Office (Microsoft Excel) 2003 и выше

Минимальные требования к оборудованию для записи

Компонент	Конфигурация
Центральный процессор	класса Intel Pentium IV 2,4 ГГц или выше
Оперативная память	не менее 512 Мб
Жесткий диск	не менее 10 Гб свободного места
Операционная система	Microsoft Windows 7
Микрофон	Имеется
Диктофон	Произведение записи в течение 4-х часов

Приложение 1. Форма списка участников итогового собеседования

Субъект РФ:

Код МСУ

Код ОО

Предмет _____ Дата _____

№ п.п.	ФИО участника	Класс	Номер аудитории/ отметка о неявке

**Приложение 2. Форма ведомости учета проведения итогового собеседования
в аудитории**

Субъект РФ:

Код МСУ

Код ОО

Аудитория

Предмет _____ Дата _____

№ п.п.	ФИО участника	Серия документа	Номер документа	Класс	Время начала	Время завершения	Подпись участника

_____/_____/_____
ФИО экзаменатора-собеседника Подпись Дата

_____/_____/_____
ФИО эксперта Подпись Дата

Приложение 3. Форма протокола эксперта для оценивания ответов участников итогового собеседования

ФИО участника:

Класс: Номер аудитории: Номер варианта:

№	Критерий	Балл 1 // 0
Задание 1. Чтение вслух		
ИЧ	Интонация соответствует // не соответствует пунктуационному оформлению текста	
ТЧ	Темп чтения соответствует // не соответствует коммуникативной задаче	
Задание 2. Пересказ текста с включением высказывания		
П1	Все основные микротемы исходного текста сохранены // упущена или добавлена микротема (1 или более)	
П2	Фактических ошибок нет // допущены фактические ошибки (1 или более)	
П3	Высказывание включено в текст уместно, логично // не включено или приведено неуместно и нелогично	
П4	Ошибок при цитировании нет // есть ошибки при цитировании (1 или более)	
Грамотность речи (задания 1 и 2)		
Г	Грамматических ошибок нет // допущены грамматические ошибки (1 или более)	
О	Орфоэпических ошибок нет, или допущено не более 1 орфоэпической ошибки (исключая слово в тексте с поставленным ударением) // допущены 2 или более орфоэпических ошибки	
Р	Речевых ошибок нет, или допущено не более 3 речевых ошибок // допущены 4 или более речевых ошибок	
Иск	Искажения слов нет // допущены искажения слов (1 или более)	
Задание 3. Монолог		
М1	Приведено 10 или более фраз по теме высказывания без фактических ошибок // приведено менее 10 фраз, и/или допущены фактические ошибки (1 или более)	
М2	Речевая ситуация учтена // речевая ситуация не учтена	
М3	Высказывание характеризуется смысловой цельностью, речевой связностью и последовательностью, логикой изложения // высказывание нелогично, изложение непоследовательно, допущены логические ошибки (1 или более)	
Задание 4. Диалог		
Д1	Даны ответы на все вопросы // ответы не даны или даны односложные ответы	
Д2	Речевая ситуация учтена // речевая ситуация не учтена	
Грамотность речи (задания 3 и 4)		
Г	Грамматических ошибок нет // допущены (1 или более)	
О	Орфоэпических ошибок нет, или допущено не более 2-х ошибок // допущены 3 или более орфоэпических ошибок	
Р	Речевых ошибок нет, или допущено не более 3 речевых ошибок // допущены 4 или более речевых ошибок	
РО	Речь отличается богатством и точностью словаря, используются разнообразные синтаксические конструкции // отличается бедностью и/или неточностью словаря, используются однотипные синтаксические конструкции	
Итого:		

Зачёт – от 10 баллов и более

Зачет Не зачет

ФИО эксперта

Подпись

Дата

Приложение 4. Специализированная форма для внесения информации из протоколов оценивания итогового собеседования

Цветом отмечены поля, необходимые к заполнению на уровне ОО.

1

Специализированная форма для внесения информации из протоколов оценивания итогового собеседования

Регион

Код предмета20

Наименование предметаИтоговое собеседование по русскому языку

Код ОО

Код МСУ

Дата проведения

аудиторий

№ пп	ФИО участника	Класс	Номер аудиторий	Серия паспорта	Номер паспорта	Номер варианта	1	2	3	4	5	6	7	8	9	10	11	12	13	14	15	16	17	18	19	Общий балл	Зачет	ФИО эксперта
1																												
2																												
3																												
4																												
5																												
6																												
7																												
8																												
9																												
10																												
11																												
12																												
13																												
14																												
15																												

**Инструкция по работе со станцией
«Результаты Итогового собеседования»**

Аннотация

Настоящий документ является руководством пользователя по эксплуатации программного модуля «Результаты Итогового собеседования» (далее по тексту – *Модуль*).

Модуль разработан с целью создания инструментария для проведения процедур контроля и оценки качества уровней образования.

Модуль «Результаты Итогового собеседования» предназначен для внесения данных, полученных в результате оценивания ответов участников собеседования.

Перечень терминов и сокращений

В Таблице № 1 представлен перечень сокращений, присутствующих в документе.

Таблица 1. Перечень сокращений

№ п/п	Сокращение, условное обозначение	Расшифровка сокращения, условного обозначения
1	РЦОИ	Региональный центр обработки информации
2	БД	База данных
3	ПО	Программное обеспечение
4	ОО	Образовательная организация
5	ФГБУ	Федеральное государственное бюджетное учреждение

1. Назначение модуля

Модуль «Результаты Итогового собеседования» предназначен для внесения данных, полученных в результате оценивания ответов участников собеседования.

Модуль «Результаты Итогового собеседования» обеспечивает выполнение следующих функций:

- внесение результатов итогового собеседования;
- проверка корректности внесенных данных;
- сохранение файла с данными о результатах итогового собеседования для дальнейшей обработки на уровне РЦОИ.

2. Выполнение функций модуля

2.1. Начало работы

1) Для запуска Модуля в меню «Пуск» панели задач выберите **Все программы/Федеральный центр тестирования/ АИС ГИА 2018 (ОГЭ) Собеседование/Результат итогового собеседования**

2) После запуска программы откроется окно «Редактор ручного ввода», (См. рисунок ниже):

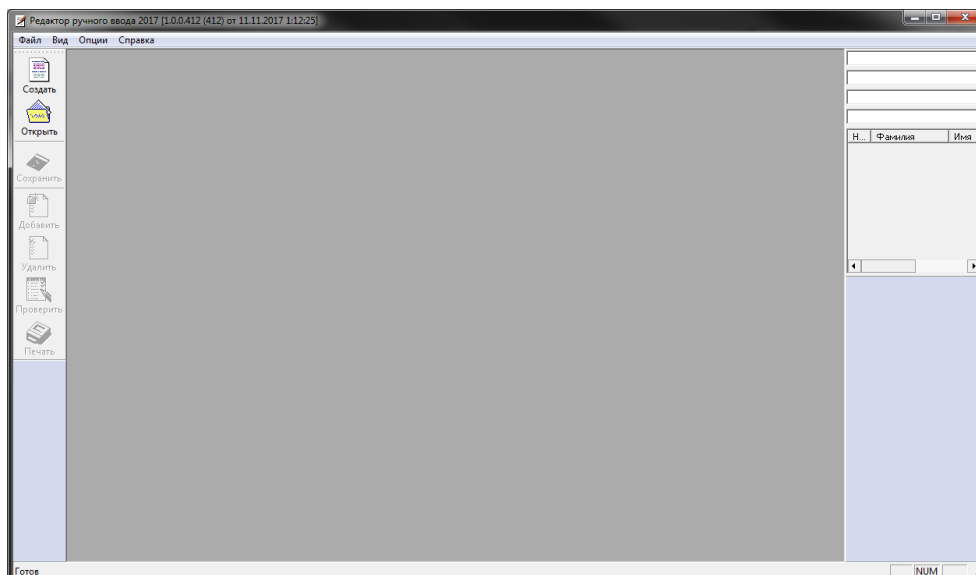


Рисунок 1. Редактор ручного ввода

3) Нажмите кнопку «Открыть» и выберите XML-файл, предоставленный РЦОИ, и нажмите кнопку «Открыть» (См. рисунок ниже):

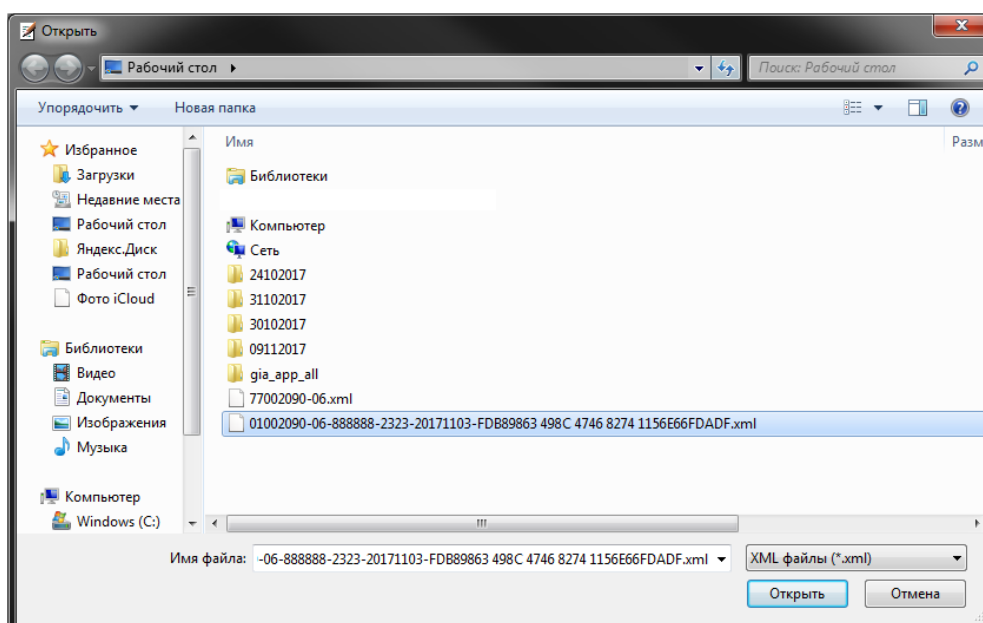


Рисунок 2. Открытие XML-файла

В результате откроется окно со специализированной формой для внесения информации из протоколов оценивания итогового собеседования (См. рисунок ниже):

Файл

Правка

Вид

Оформ

Справка

Сохранить

Создать

Открыть

Сохранить

Добавить

Удалить

Проверить

Печать

2

Специализированная форма для внесения информации из протоколов оценивания итогового собеседования

Регион74

Код предмета28

Наименование предметаИтоговое собеседование по русскому языку

Код ОО551041

Код МСУ55

Дата проведения28-11-17

12345678910111213141516171819

№ пп	ФИО участника	Класс	Номер аудитории	Серия паспорта	Номер паспорта	Номер варианта	ИЧ	ТЧ	П1	П2	П3	П4	Г	О	Р	Иск	М1	М2	М3	Д1	Д2	Б	О	Р	Р0	Общий балл	Зачет	ФИО эксперта
1	Мин П	12 В		6	6																							
2	Мин ПА	15 В		25	25																							
3	Мин ПГ	19 В		32	32																							
4	Мин Т	9-Б		2	2																							
5	Мин ТА	9		21	21																							
6	Мин ТГ	9-Б		28	28																							
7	Мин ч	9		10	10																							
8	Мин Ч	9-Б		4	4																							
9	Мин ЧА	16 В		23	23																							
10	Мин ЧГ	9		30	30																							
11	На ТП	9		88	88																							
12	Не РБ	9		99	99																							
13	НеТретья ВП	9		222	222																							
14	НеТретья ВП	9		444	444																							
15	неТретья ОП	9		666	666																							

7400 Regionalnyi tsentr ob...

9 - Итоговое собеседование по...

20 - Итоговое собеседование по...

26 - Итоговое собеседование по...

Лист

Порядок ФИО

001

Вас ЕР

002

Мин П

003

НеТретья ОП

004

Тест М

005

Тин НГ

4) Необходимо проверить, совпадает ли данный список с бумажным вариантом, предоставленным РЦОИ. При наличии расхождений необходимо обратиться в РЦОИ.

2.2.Использование функционала модуля

В Главном окне Модуля (См. Рисунок 3) отображается следующая информация:

- **Регион:** в данном окне отображается код региона;
- **Код предмета:** в данном окне отображается код предмета (для Итогового собеседования – 20);
- **Наименование предмета:** в данном окне отображается наименование предмета «Итоговое собеседование по русскому языку»;
- **Код ОО:** в данном окне отображается код образовательной организации;
- **Код МСУ:** в данном окне отображается код органа муниципального самоуправления;
- **Дата проведения:** в данном окне отображается дата проведения итогового устного собеседования;
- **ФИО участника:** указана информация о фамилии, имени и отчестве участника;
- **Класс:** указана информация о классе участника;
- **Номер аудитории:** информация о номере аудитории, в которой проходило итоговое собеседование;
- **Серия паспорта:** указана информация о серии паспорта участника итогового собеседования;
- **Номер паспорта:** указана информация о номере паспорта участника итогового собеседования;
- **Номер варианта:** указывается номер варианта КИМ участника итогового собеседования;
- **Критерии оценивания:** критерии оценивания ответа участника (1-19);
- **Зачет:** отметка о зачете;
- **ФИО эксперта:** указана информация о фамилии, имени и отчестве эксперта.

Необходимо вносить данные по образцу данных в поле «ФИО участника» (например: Иванов ИИ).

Обратите внимание, что поля «Регион», «Код предмета», «Наименование предмета», «Код ОО», «Код МСУ», «Дата проведения», «ФИО участника», «Класс», «Серия паспорта», «Номер паспорта» являются предзаполненными. Редактирование данных полей невозможно. В случае неявки участника необходимо указать «Н» в поле «Номер кабинета». При этом остальные поля по неявившемуся участнику заполнять не надо. В случае несовпадения каких-либо данных необходимо обратиться в РЦОИ.

Также в Модуле присутствует окно навигации для переключения между страницами (См. рисунок ниже):

HandWriter - [74002090-06-551041-055-20171120-6e16d59 a371 4b67 83d7 8b1e348834d4.mxl]

Файл Правка Вид Опции Справка

2

Регион 74 Код предмета 28 Наименование предмета Итоговое собеседование по русскому языку

Код ОО 551041 Код МСУ 55 Дата проведения 20-11-17

Специализированная форма для внесения информации из протоколов оценивания итогового собеседования

№ п/п	ФИО участника	Класс	Номер аудитории	Серия паспорта	Номер паспорта	Номер варианта	ИЧ	ТЧ	П1	П2	П3	П4	Г	О	Р	Иск	М1	М2	М3	Д1	Д2	Г	О	Р	Р0	Общий балл	Зачет	ФИО эксперта
1	Мин П	12 В	1	6	6	1	1	1	1	1	1	1	1	1	1	1	1	1	1	1	1	1	1	1	1	19	✓	Дшвриев А.А.
2	Мин ПА	15 В	Н	25	25																						✓	Дшвриев А.А.
3	Мин ПГ	19 В	2	32	32	3	1	1	1	1	1	1	1	1	1	1	1	1	1	1	1	1	1	1	1	19	✓	Дшвриев А.А.
4	Мин Т	9-Б	3	2	2	4	1	1	0	0	1	1	0	1	0												✓	Дшвриев А.А.
5	Мин ТА	9		21	21																						✓	
6	Мин ТГ	9-Б		28	28																						✓	
7	Мин ч	9		10	10																						✓	
8	Мин Ч	9-Б		4	4																						✓	
9	Мин ЧА	16 В		23	23																						✓	
10	Мин ЧГ	9		30	30																						✓	
11	На ТП	9		88	88																						✓	
12	Не РБ	9		99	99																						✓	
13	Не Третья ВП	9		222	222																						✓	
14	Не Третья ВП	9		444	444																						✓	
15	Не Третья ОП	9		666	666																						✓	

Готов

HandWriter - [74002090-06-551041-055-20171120-6e16d59 a371 4b67 83d7 8b1e348834d4.mxl]

Файл Правка Вид Опции Справка

1

Регион 74 Код предмета 28 Наименование предмета Итоговое собеседование по русскому языку

Код ОО 551041 Код МСУ 55 Дата проведения 20-11-17

Специализированная форма для внесения информации из протоколов оценивания итогового собеседования

№ п/п	ФИО участника	Класс	Номер аудитории	Серия паспорта	Номер паспорта	Номер варианта	ИЧ	ТЧ	П1	П2	П3	П4	Г	О	Р	Иск	М1	М2	М3	Д1	Д2	Г	О	Р	Р0	Общий балл	Зачет	ФИО эксперта	
1	Все БР	9	1	77	77	1	1	1	1	1	1	1	1	1	1	1	1	1	1	1	1	1	1	1	1	19	✓	Афонова АВ	
2	Двойка Д	9-Б	Н	35	35																						✓	Афонова АВ	
3	Замена ЧВ	9 В	2	9	9	2	1	1	1	1	1	1	1	1	1	1	1	0	0	0	0	0	0	0	0	12	✓	Афонова АВ	
4	Макс Д	9-Б	3	1	1	1	0	0	0	0	0	0	0	0	0	0	0	0	1	1	1	0	0	1	0	0	4	✓	Афонова АВ
5	Макс ДА	9-с	Н	20	20	3	1	1	1	1	0	0	0	0	0	0	1	1	0	0	1	1	0	0	1	11	✓	Афонова АВ	
6	Макс ДГ	9	Н	27	27																						✓	Афонова АВ	
7	Макс П	9	Н	7	7																						✓	Афонова АВ	
8	Макс ПА	9-с	Н	26	26																						✓	Афонова АВ	
9	Макс ПГ	9-с	Н	33	33																						✓	Афонова АВ	
10	Макс Т	10	1	3	3	4	1	1	1	1	1	1	1	1	1	1	1	1	1	1	1	1	1	1	1	19	✓	Афонова АВ	
11	Макс ТА	9	2	22	22	3	1	1	1	0	0	0	1	1	1	0	0	0	1	1	1	0	0	0	1	10	✓	Афонова АВ	
12	Макс ТГ	9-Б	4	29	29	4	1	1	1	1	1	0	0	0	0	0	0	0	1	1	1	0	0	0	0	9	✓	Афонова АВ	
13	Макс Ч	14 В	Н	5	5																						✓	Афонова АВ	
14	Макс ЧА	9-с	Н	24	24																						✓	Афонова АВ	
15	Макс ЧГ	9-с	Н	31	31																						✓	Афонова АВ	

Готов

Рисунок 5. Перенос результатов оценивания итогового собеседования

Затем необходимо проверить корректность заполненных данных. Для этого необходимо нажать кнопку «Проверить». При наличии ошибок откроется окно «Просмотр ошибок» (См. рисунок ниже):

Просмотр ошибок

← →

Изображение 1
Дпцзмшр ЯЧ

Поле <Итоговый_Балл01>
[12]

Балл для Дпцзмшр ЯЧ выставлен неверно.
Сумма баллов 19: выставлено 12

Рисунок 6. Просмотр ошибок

Также необходимо учитывать, что ошибки могут присутствовать во всех листах. При этом станут активными синие стрелки для переключения между ошибочными страницами (См. рисунок ниже):

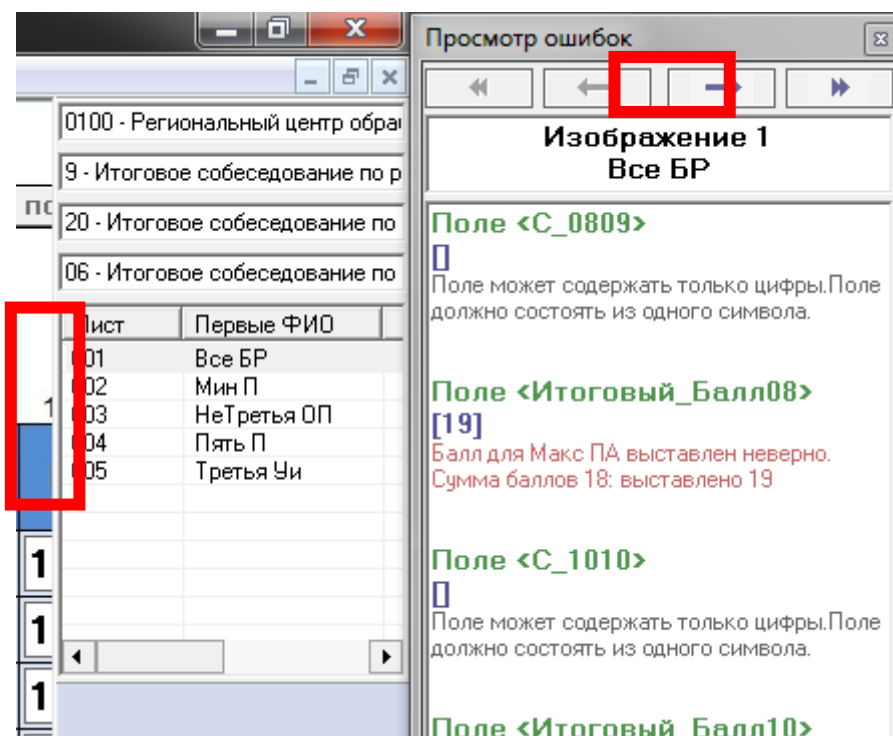


Рисунок 7. Переключение между ошибочными страницами

Возможные ошибки:

- При неправильном выставлении экспертом суммы баллов по критериям ПО выдаст ошибку (См. рисунок ниже):




Рисунок 8. Ошибка суммы баллов

- Значения полей критериев могут быть только в диапазоне от 0 до 1. В противном случае ПО выдаст ошибку (См. рисунок ниже):

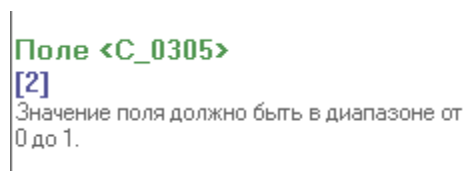


Рисунок 9. Ошибка значения в полях критериев

- При отсутствии информации в поле «ФИО эксперта» ПО выдаст ошибку (См. **Ошибка! Источник ссылки не найден.**):

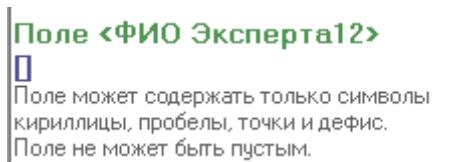


Рисунок 10. Ошибка в поле «ФИО эксперта»

- При отсутствии информации в поле «Номер варианта» ПО выдаст ошибку (См. рисунок ниже):

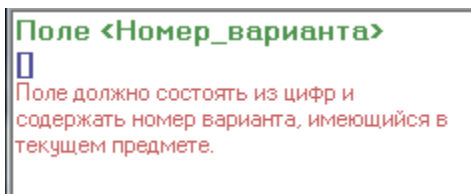


Рисунок 11. Ошибка в поле «Номер варианта»

После исправления ошибок необходимо вновь нажать кнопку «Проверить». Если все ошибки исправлены, ПО выдаст сообщение (См. рисунок ниже):

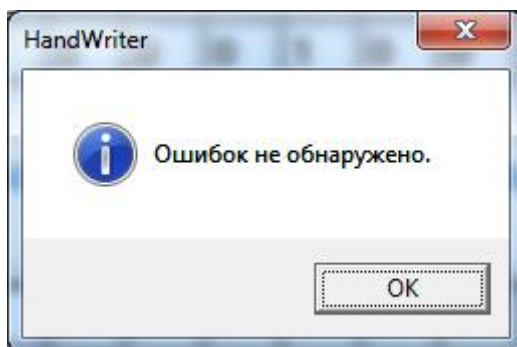


Рисунок 12. Отсутствие ошибок

После исправления всех ошибок необходимо нажать кнопку «Сохранить». В случае, если все же какие-то ошибки не были исправлены ПО выдаст ошибку (См. рисунок ниже):

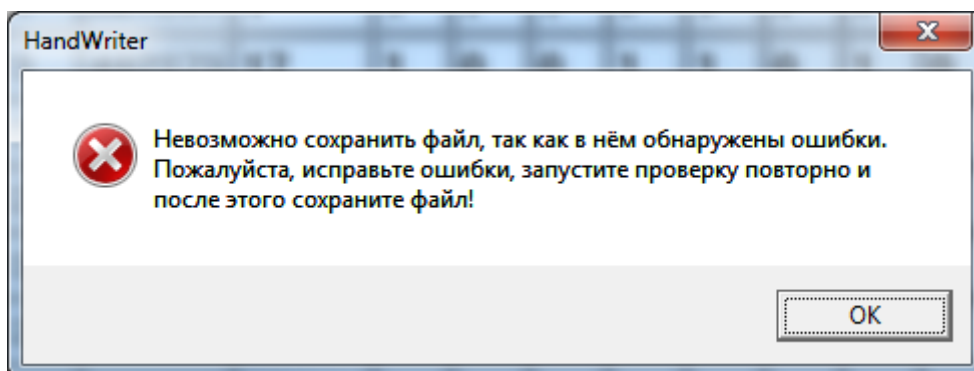


Рисунок 13. Ошибка сохранения

А в случае, если все в порядке изменения сохранятся в XML-файл. Проверить, что данные обновлены, можно следующим образом:

- открыть школьный клиент;

- открываете повторно файл;
- убедиться, что все данные доступны.

! Обращаем внимание на то, что переименовывать файл XML запрещено. Необходимо передавать файл в РЦОИ с таким же наименованием, с которым он был прислан из РЦОИ.